



MÁS *Schhh* QUE NUNCA



Manual para canjear el regalo


Si se trata de un

TARJETA *VISA* DIGITAL

Paso 1. Acceder al link recibido por SMS o correo

RV: Schweppes tiene un regalo para ti: PASO 1

 **atencion@masquenunca.net**
Para  pol@kirklightmarketing.com

 Se han quitado los saltos de línea adicionales de este mensaje.

¡Enhorabuena!
SCHWEPES premia tu esfuerzo con este regalo:






PASO 1:
Clica sobre este enlace para recibirlo (si ya lo has hecho con el enlace del primer SMS recibido, no hagas caso a este mail).

<https://masquenunca.net?cp=>


Pedido nº 11321
Fecha: 26/05/2023 12:48:23

Muchas gracias,
SERVICIO DE ATENCIÓN
655 750 451
SCHWEPES MAS QUE NUNCA

Conforme a lo dispuesto por la Ley Orgánica 15/1999, de 13 de diciembre, de Protección de Datos de carácter personal.

  Responder  Responder a todos  Reenviar 

dv. 26/5/2023 12:52



AYUDA

MÁS *Schhh* QUE NUNCA

Rellena los siguientes campos para la entrega de tu regalo

☒ D.N.I. ☐ N.I.E.

DNI/NIE del beneficiario/a del regalo *

Nombre completo del beneficiario/a del regalo *

Teléfono *

e-mail *

ENVIAR

Paso 2. Rellenar los datos en los campos siguientes

Marcar la opción de DNI o NIE según los datos introducidos.

Revisar que los datos de teléfono y correo electrónico sean correctos.

Paso 3. ¡Registro hecho!

Revisar el **correo electrónico** para encontrar el regalo.



AYUDA

MÁS *Schhh*
QUE NUNCA

¡FELICIDADES!

SCHWEPES TE HA PREMIADO CON UN
ESTUPENDO REGALO:



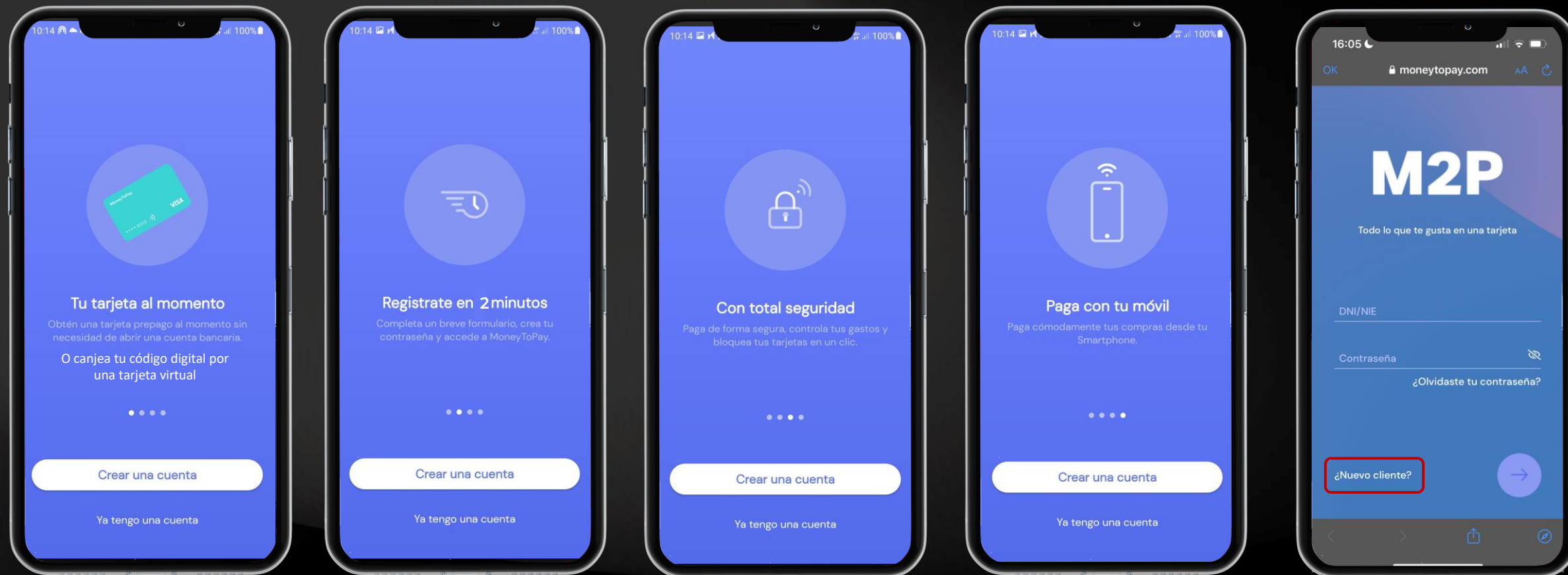
Tarjeta VISA DIGITAL de 50€

Se ha enviado un mensaje SMS a tu móvil para que consultes la bandeja de entrada de tu correo electrónico (de no recibirlo revisa la bandeja de correo no deseado o spam).

Allí se te informará sobre cómo puedes activar tu tarjeta.

Si tienes alguna duda o ante cualquier incidencia, no dudes en contactar con nosotros mediante mail dirigido a atencion@masquenunca.net, por el botón "AYUDA" de la web <https://masquenunca.net/> o bien por teléfono al 655750451 (de 10 a 14 horas en días laborables).

M2P | PRIMERA VEZ ABRIENDO LA APLICACIÓN



Registrarse pulsando en **¿Nuevo cliente?** o **iniciar sesión** en caso de que ya se tenga un usuario.

CONFIGURACIÓN DE USUARIO | REGISTRO NUEVO USUARIO

13:14 moneytopay.com

Registro

1/4 Completa tu información personal

Nombre

Primer Apellido

Segundo Apellido

Completar **nombre y apellidos**

13:14 moneytopay.com

Registro

2/4 Indícanos tu E-mail

Email

Repetir email

Indicar un **correo electrónico**.

13:15 moneytopay.com

Registro

3/4 Define tu contraseña

Contraseña

min 8 AA aa n°

Repetir Contraseña

Crear una **contraseña**.
IMPORTANTE: debe contener mín. 8 caracteres, mayúscula, minúscula, número y símbolo

13:15 moneytopay.com

Registro

3/5 Completa con tu dirección

Dirección

Piso y Puerta

Código postal

Ciudad

Completar la **dirección**

13:15 moneytopay.com

Registro

4/4 Verifica tu identidad

Tipo de documento

Número de documento

DD/MM/YYYY

Elegir Nacionalidad

☐ Soy residente de España

Añadir documento de identidad **DNI/NIE** y la **fecha de nacimiento**

CONFIGURACIÓN DE USUARIO | REGISTRO NUEVO USUARIO



Indicar el número de teléfono

Indicar el código de 6 dígitos recibido por SMS

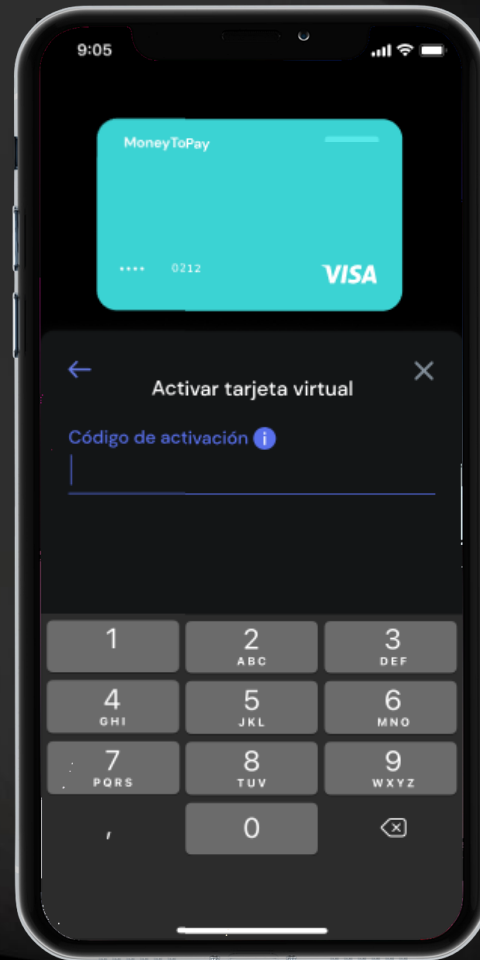
Aceptar los términos y condiciones

Registro finalizado

TARJETA VIRTUAL | ACTIVAR TARJETA VIRTUAL RECARGABLE



Seleccionar la opción de **Activar tarjeta virtual**



Introducir el **código de activación** recibido por correo.
Código numérico de 9 dígitos



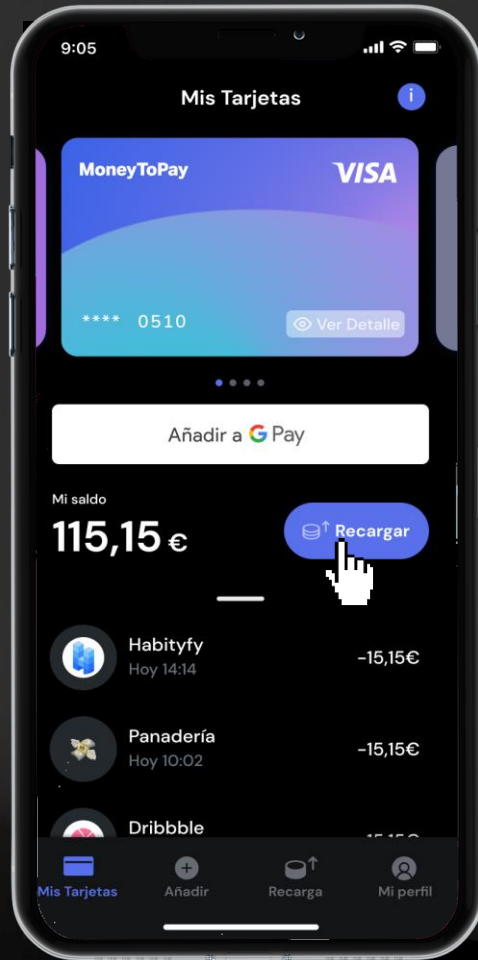
Indicar el **código de 6 dígitos** recibido por **SMS**



Activación de tarjeta finalizada

Esta tarjeta **NO** se tiene que borrar, aunque quede a saldo 0€. La tarjeta es **válida** y puede recargarse durante **3 años**.

TARJETA VIRTUAL | RECARGAR TARJETA CON CÓDIGO DE RECARGA



Seleccionar la opción de
Activar tarjeta virtual



Introducir el **código de recarga** recibido por correo.
Código alfanumérico de 13 dígitos.
Empieza por 0000

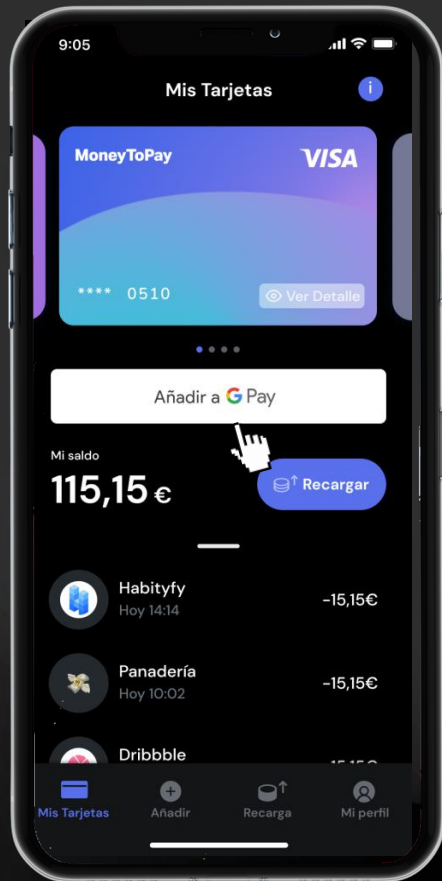


Indicar el **código de 6 dígitos** recibido por SMS



Activación de tarjeta finalizada

TARJETA VIRTUAL I ACTIVAR PAGO MÓVIL



Pulsar la opción **Añadir a G Pay** debajo de la tarjeta



Introducir el **código de 6 dígitos** recibido por **SMS**



Desde la Wallet de Google, pulsar en **Añadir** la tarjeta



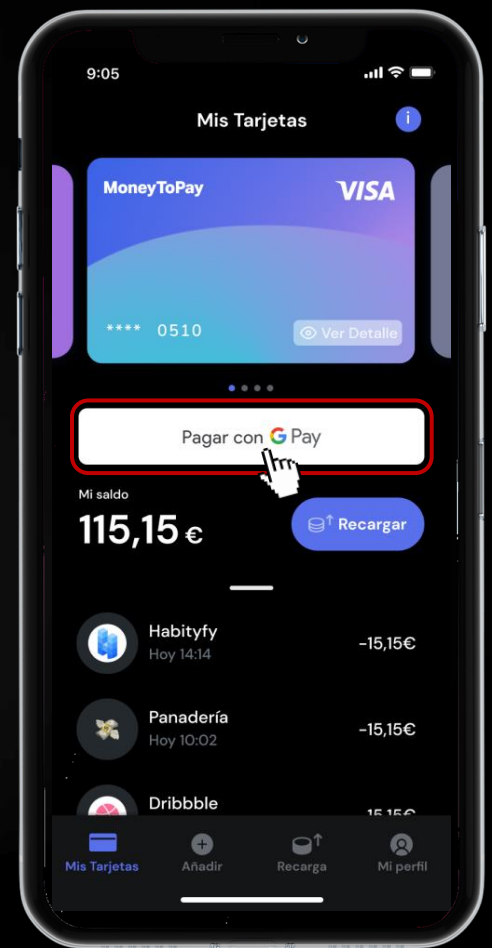
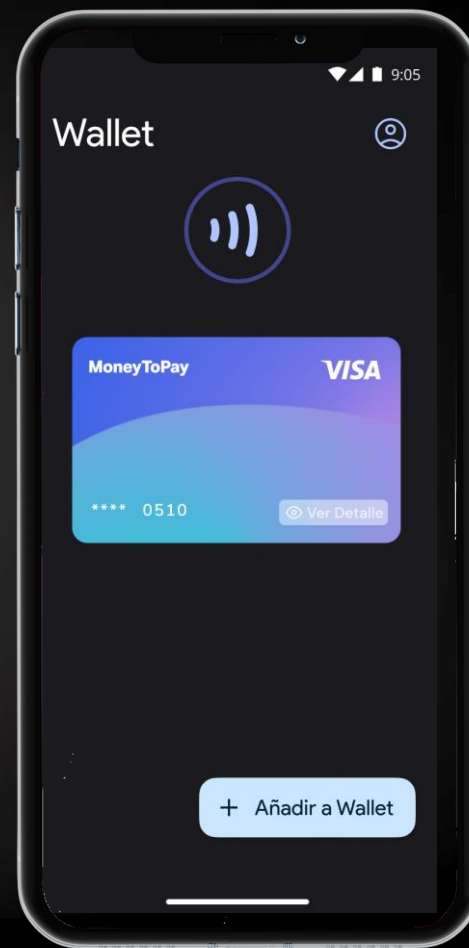
TARJETA VIRTUAL I ACTIVAR PAGO MÓVIL



Confirmar o añadir la información correspondiente



Tarjeta añadida a la wallet correctamente



Usar el botón de **Pagar con G Pay** para poder pagar con la tarjeta desde la app

TARJETA VIRTUAL | ACTIVAR PAGO MÓVIL

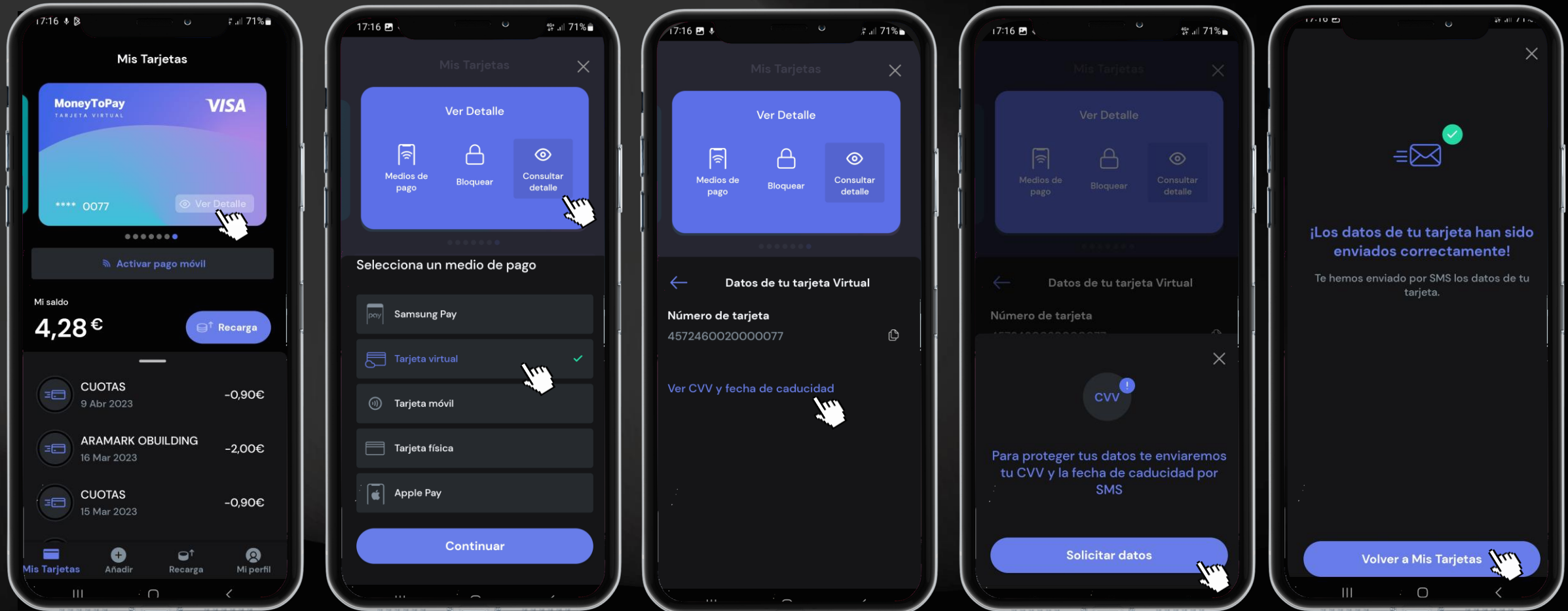


En dispositivos **Apple**, el pago móvil se activa y usa directamente en la **Apple Wallet**.

En dispositivos **Android y otros**, el pago móvil se activa y usa con **Google Pay**.

Ante un mensaje de “**Sustituir la aplicación de pago predeterminada**”, confirmar solo si **NO** se usa ninguna otra tarjeta con el dispositivo.

TARJETA VIRTUAL I CONSULTAR DETALLES



Los detalles de la tarjeta virtual son los necesarios para poder usar la tarjeta en comercios online.

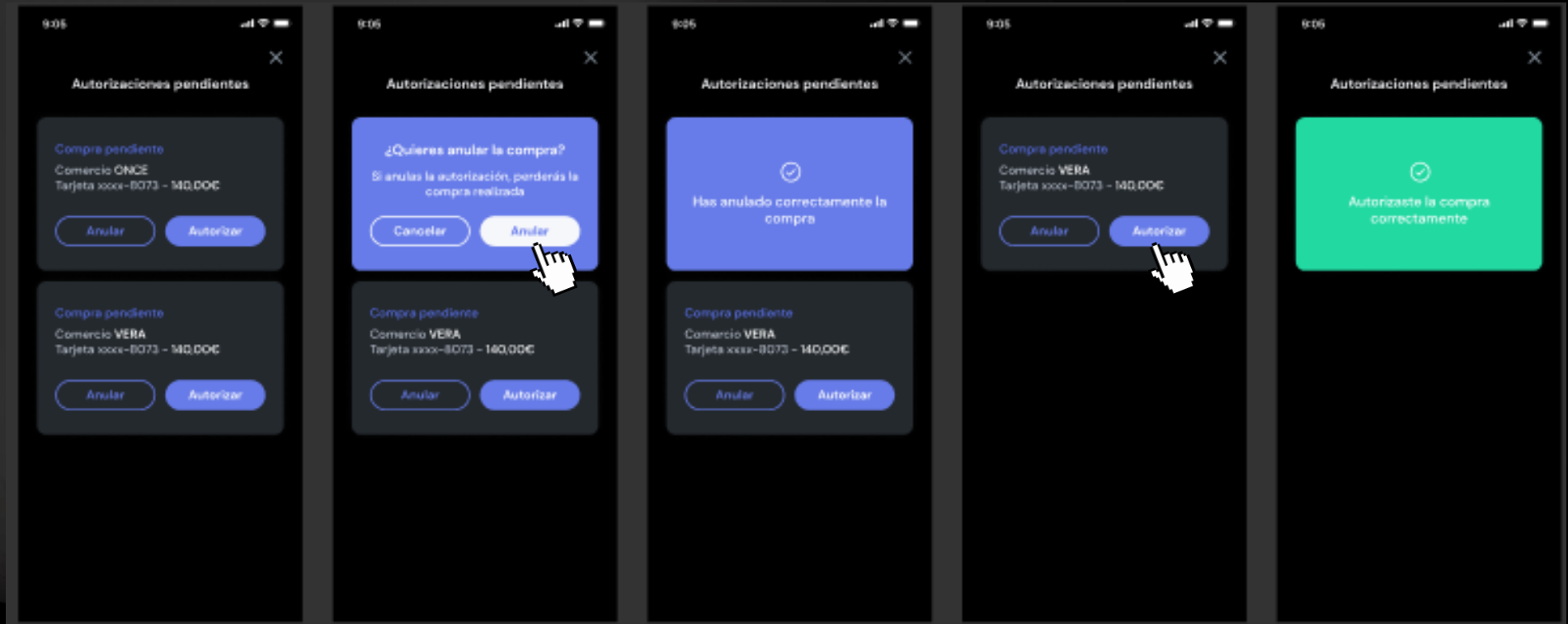
TARJETA VIRTUAL I AUTORIZACIÓN DE COMPRAS ONLINE

Para anular una autorización

Para autorizar una autorización



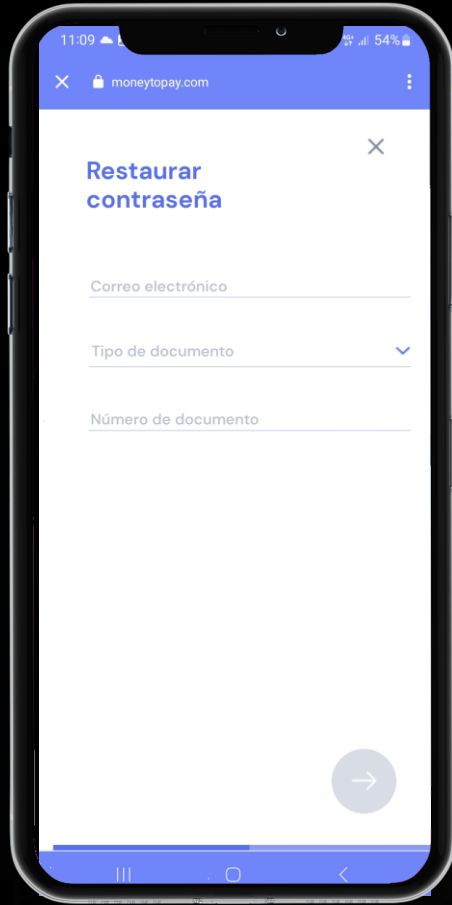
Seleccionar
Autorizaciones
pendientes



Para anular una autorización: pulsar en **Anular** y **confirmar la anulación**

Para aceptar una autorización: pulsar en **Autorizar** y **confirmar la autorización**

CONFIGURACIÓN DE USUARIO | RECUPERAR CONTRASEÑA

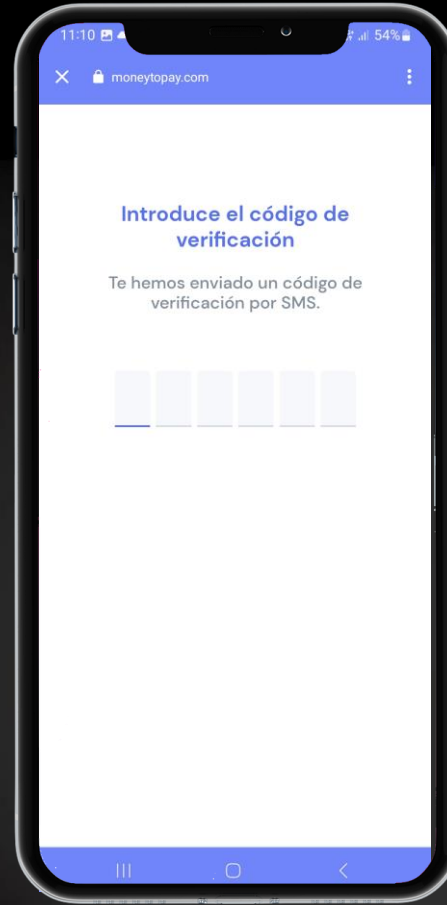


Indicar el **correo electrónico** y documento de identidad **DNI/NIE** del usuario



Indicar el **número de teléfono**

Los datos de DNI, teléfono y correo deben coincidir con los indicados en el registro.



Indicar el **código de 6 dígitos** recibido por SMS



Crear una **contraseña**.

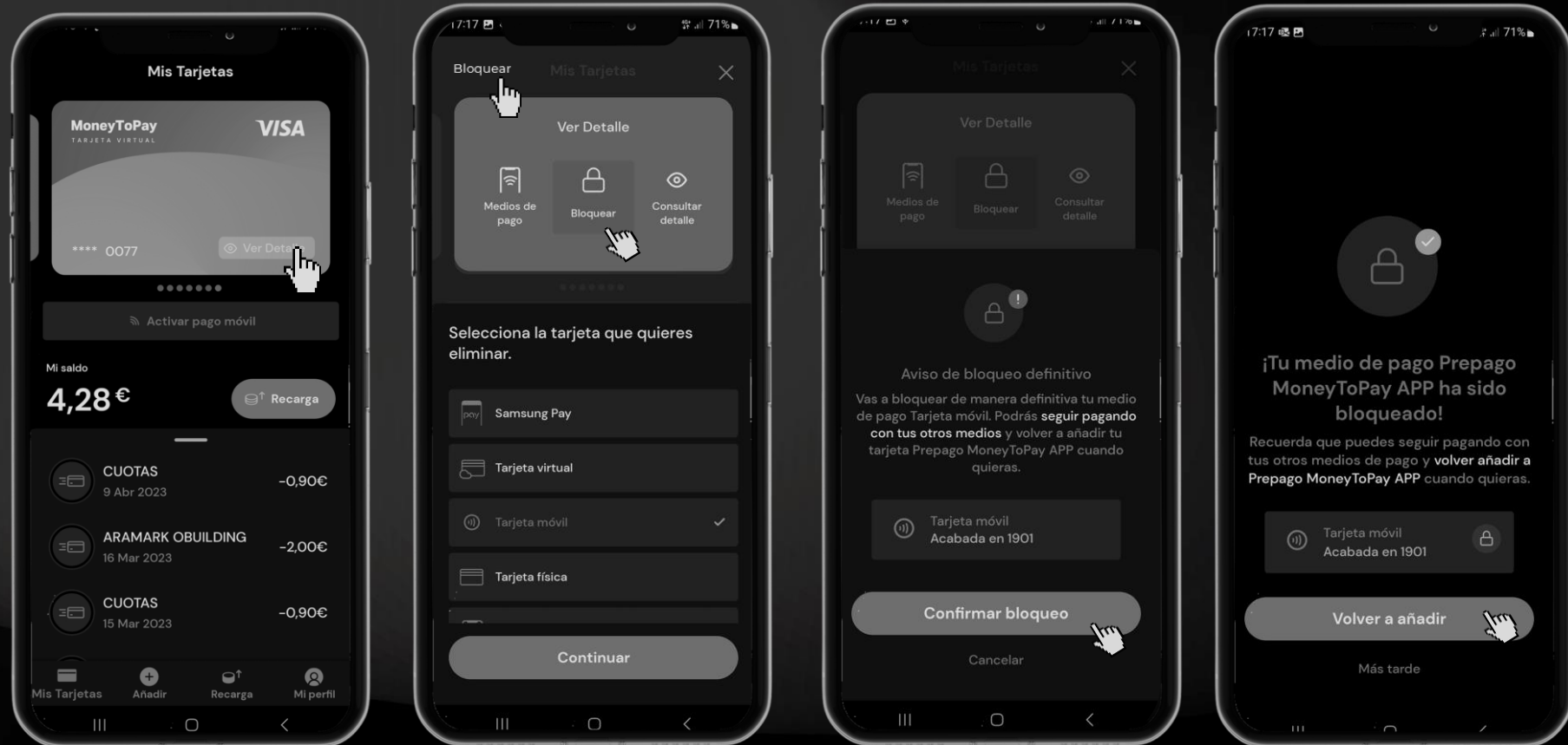
IMPORTANTE: debe contener mín. 8 caracteres, mayúscula, minúscula, número y símbolo



Cambio de contraseña finalizado

TARJETA VIRTUAL I BLOQUEAR TARJETA

Cuando una tarjeta recargable se queda a **saldo 0,00€** es importante **NO eliminarla**.



¡IMPORTANTE! El bloqueo definitivo de todos los tipos de la tarjeta (móvil, virtual y otras) la elimina de la aplicación sin opción a que sea reactivada.

Si se trata de un


BONO *CEPSA* DIGITAL


Paso 1. Acceder al link recibido por SMS o correo

RV: Schweppes tiene un regalo para ti: PASO 1




atencion@masquenunca.net

Para  pol@kirklightmarketing.com

 Se han quitado los saltos de línea adicionales de este mensaje.



 Responder

 Responder a todos

 Reenviar



dv. 26/5/2023 12:52

¡Enhorabuena!

SCHWEPES premia tu esfuerzo con este regalo:

PASO 1:

Clica sobre este enlace para recibirlo (si ya lo has hecho con el enlace del primer SMS recibido, no hagas caso a este mail).

<https://masquenunca.net?cp=>



Pedido nº 11321

Fecha: 26/05/2023 12:48:23

Muchas gracias,

SERVICIO DE ATENCIÓN

655 750 451

SCHWEPES MAS QUE NUNCA

Conforme a lo dispuesto por la Ley Orgánica 15/1999, de 13 de diciembre, de Protección de Datos de carácter personal.



AYUDA

MÁS *Schhh* QUE NUNCA

Rellena los siguientes campos para la entrega de tu regalo

☒ D.N.I. ☐ N.I.E.

DNI/NIE del beneficiario/a del regalo *

Nombre completo del beneficiario/a del regalo *

Teléfono *

e-mail *

ENVIAR


Paso 2. Rellenar los datos en los campos siguientes

Marcar la opción de DNI o NIE según los datos introducidos.

Revisar que los datos de teléfono y correo electrónico sean correctos.

Paso 3. ¡Registro hecho!

Revisar el **correo electrónico** y **SMS** para encontrar el regalo.




AYUDA

MÁS *Schhh*
QUE NUNCA

¡FELICIDADES!

SCHWEPPES TE HA PREMIADO CON UN
ESTUPENDO REGALO:



Tarjeta CEPSA DIGITAL de 20€

Tu pedido ha sido procesado correctamente.

En breve te lo vamos a entregar.


Para cualquier duda acerca del proceso de entrega puede contactar con
nosotros al 655 750 451.

Muchas gracias.



Es un placer entregarte este bono de carburante CEPSA canjeable en cualquiera de las Estaciones de Servicio CEPSA que podrás encontrar [pulsando aquí](#).

BONO DE 20€ DE CARBURANTE CEPSA



CÓDIGO DEL CUPÓN: KIR0000000

VÁLIDO HASTA: 28/02/2026

Este bono carburante Cepsa es para una sola compra, de forma que la primera utilización del mismo lo invalidará para siguientes usos, aun en el caso de no agotar su valor total.

Instrucciones para disfrutar de tu bono regalo

1. Imprime tu bono de carburante o enséñalo en tu móvil.
2. Elige tu Estación de Servicio Cepsa
3. Presenta tu bono impreso o en tu móvil en caja antes de repostar (válido tanto para gasolina como para gasoil)

Paso 4. Canjear el bono

Para canjear el bono, solamente hay que **enseñar el código QR** en la gasolinera.

ATIENDE A LA FECHA DE CADUCIDAD

Teléfonos de atención al cliente

655 750 451

